

連結財務 4 表について（平成 25 年度決算）

地方自治体における行政サービスは、自治体が自ら行うだけでなく、住民ニーズの多様化などに対応して、一部事務組合・広域連合といった関係団体も活用して提供しています。

こうした観点から、町民のみなさんに対して財政状況をわかりやすく提示するとともに、財政の透明性のさらなる向上を図るため、普通会計のほか、自治体を構成するその他の特別会計や、自治体と連携して行政サービスを実施している関係団体や法人を連結し、一つの行政サービス実施主体とみなして、町の財政状況の全体像を明らかにした連結財務書類を作成しました。

【連結範囲】

連結の範囲は、町の普通会計（一般会計を指します）及び公営企業会計を含む公営事業会計、一部事務組合・広域連合（久留米広域市町村圏事務組合など）、第3セクター等（出資比率が50%以上の法人）で、本年度における連結団体等は下の表のとおりです。



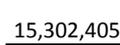
大 木 町	普通会計	一般会計	
	公営事業会計	国民健康保険 後期高齢者医療	
	公営企業会計	(公営企業法適用) 水道事業	
	一部事務組合等	八女西部広域事務組合 久留米広域市町村圏事務組合 花宗大田土木組合 福岡県自治振興組合 福岡県後期高齢者医療広域連合	
	第3セクター等	(株)大木町健康づくり公社 財)ひしのみ国際交流センター 社)サスティナブルおおき	

【作成方法】

財務書類 4 表については、「新地方公会計制度実務研究会報告書(H19.10.17公表)」に基づき「総務省方式改訂モデル」を作成しています。当町（全会計）と連結対象法人における既存の財務書類の金額を単純合算し、相互間の投資・資本及び債権・債務などの相殺消去を行い、純計を示しています。

連結貸借対照表
(平成26年3月31日現在)

(単位：千円)

借 方	貸 方
[資産の部]	
1 公共資産	1 固定負債
(1) 有形固定資産	(1) 地方公共団体
①生活インフラ・国土保全 <u>4,536,570</u>	①普通会計地方債 <u>4,730,413</u>
②教育 <u>4,295,084</u>	②公営事業地方債 <u>362,414</u>
③福祉 <u>1,171,495</u>	地方公共団体計 <u>5,092,827</u>
④環境衛生 <u>2,391,281</u>	(2) 関係団体
⑤産業振興 <u>1,865,594</u>	①一部事務組合・広域連合地方 <u>26,742</u>
⑥消防 <u>328,089</u>	関係団体計 <u>26,742</u>
⑦総務 <u>1,797,144</u>	(3) 長期未払金 <u>523,655</u>
有形固定資産合計 <u>16,385,257</u>	(4) 引当金 <u>1,186,014</u>
(2) 無形固定資産 <u>382</u>	(うち 退職手当引当金) <u>1,184,298</u>
(3) 売却可能資産 <u>47,223</u>	(うち その他引当金) <u>1,716</u>
公共資産合計 <u>16,432,862</u>	(5) その他 <u>0</u>
	(うち 他会計借入金) <u>0</u>
2 投資等	固定負債合計 <u>6,829,238</u>
(1) 投資及び出資金 <u>538,155</u>	2 流動負債
(2) 貸付金 <u>0</u>	(1) 翌年度償還予定額
(3) 基金等 <u>2,274,336</u>	①地方公共団体 <u>374,065</u>
(4) 長期延滞債権 <u>78,161</u>	②関係団体 <u>5,089</u>
(5) その他 <u>29</u>	翌年度償還予定額計 <u>379,154</u>
(6) 回収不能見込額 <u>△ 21,190</u>	(2) 短期借入金 (翌年度繰上充用金含む) <u>17,597</u>
投資等合計 <u>2,869,491</u>	(3) 未払金 <u>147,030</u>
3 流動資産	(4) 翌年度支払予定退職手当 <u>0</u>
(1) 資金 <u>3,362,027</u>	(5) 賞与引当金 <u>60,463</u>
(2) 未収金 <u>68,450</u>	(6) その他 <u>4,284</u>
(3) 販売用不動産 <u>0</u>	流動負債合計 <u>608,528</u>
(4) その他 <u>9,957</u>	負 債 合 計 <u>7,437,766</u>
(5) 回収不能見込額 <u>△ 2,615</u>	[純資産の部]
流動資産合計 <u>3,437,819</u>	1 公共資産等整備国県補助金等 
資 産 合 計 <u>22,740,172</u>	2 公共資産等整備一般財源等 
	3 他団体及び民間出資分 
	4 その他一般財源等 
	5 資産評価差額 
	純 資 産 合 計 <u>15,302,405</u>
	負 債 ・ 純 資 産 合 計 <u>22,740,171</u>

連結行政コスト計算書

〔 自 平成25年4月1日
至 平成26年3月31日 〕

【経常行政コスト】

(単位：千円)

	総額	(構成比率)	生活インフラ・国土保全	教育	福祉	環境衛生	産業振興	消防	総務	議会	支払利息	回収不能見込計上額	その他
1	(1)人件費	1,066,465	12.6%	47,803	127,986	254,615	136,095	70,905	98,971	252,101	77,989		0
	(2)退職手当引当金繰入等	86,981	1.0%	4,266	10,646	20,995	8,360	4,518	0	36,587	1,609		0
	(3)賞与引当金繰入額	60,488	0.7%	2,732	8,146	12,168	5,099	4,541	6,108	17,049	4,645		0
	小計	1,213,934	14.3%	54,801	146,778	287,778	149,554	79,964	105,079	305,737	84,243		0
2	(1)物件費	1,038,870	12.3%	31,054	193,849	166,775	401,117	10,758	23,049	200,352	3,506		8,410
	(2)維持補修費	61,058	0.7%	11,373	0	6,070	26,589	6,435	5,384	5,207	0		
	(3)減価償却費	726,890	8.6%	97,824	115,794	99,764	122,324	201,434	16,289	73,461	0		
	小計	1,826,818	21.6%	140,251	309,643	272,609	550,030	218,627	44,722	279,020	3,506	0	8,410
3	(1)社会保障給付	3,796,521	44.9%		9,925	3,783,037	3,559						
	(2)補助金等	1,010,179	11.9%	2,556	42,134	669,982	18,998	221,008	20,149	34,675	677		0
	(3)他会計等への支出額	272,835	3.2%	0	0	272,835	0	0	0	0	0		0
	(4)他団体への公共資産整備補助金等	171,974	2.0%	0	0	0	37,298	134,676	0	0	0		0
	小計	5,251,509	62.1%	2,556	52,059	4,725,854	59,855	355,684	20,149	34,675	677		0
4	(1)支払利息	76,844	0.9%				8,015				68,829		
	(2)回収不能見込計上額	△ 2,970	0.0%				61					△ 3,031	
	(3)その他行政コスト	94,102	1.1%	0	0	25,349	5,292	△ 11,715	601	74,575	0		
	小計	167,976	2.0%	0	0	25,349	13,368	△ 11,715	601	74,575	0	68,829	△ 3,031
経常行政コスト a	8,460,237		197,608	508,480	5,311,590	772,807	642,560	170,551	694,007	88,426	68,829	△ 3,031	8,410
(構成比率)			2.3%	6.0%	62.8%	9.1%	7.6%	2.0%	8.2%	1.0%	0.8%	0.0%	0.1%

【経常収益】

													一般財源 振替額	
1 使用料・手数料 b	73,524		334	2,660	28,071	27,265	87	207	1,571	0	0		0	13,329
2 分担金・負担金・寄附金 c	1,759,273		0	1,705	1,674,325	8,678	0	37,713	7,805	0	0		0	29,047
事業収益(国保・後期高齢につ	809,907		0	0	505,649	304,258	0	0	0	0	0		0	0
その他特定行政サービス収入	20,997		0	0	19,053	1,944	0	0	0	0	0		0	0
他会計補助金等	0		0	0	0	0	0	0	0	0	0		0	0
経常収益合計 (b+c) d	2,663,701		334	4,365	2,227,098	342,145	87	37,920	9,376	0	0		0	42,376
d/a	31.5%		0.2%	0.9%	41.9%	44.3%	0.0%	22.2%	1.4%	0.0%	0.0%		0.0%	
(差引)純経常行政コスト e	5,796,536		197,274	504,115	3,084,492	430,662	642,473	132,631	684,631	88,426	68,829	△ 3,031	8,410	△ 42,376

連結純資産変動計算書

〔 自 平成25年4月 1 日
至 平成26年3月31日 〕

(単位:千円)

	純資産合計
期首純資産残高	15,752,950
純経常行政コスト	△ 5,796,536
一般財源	
地方税	1,391,991
地方交付税	1,486,175
その他行政コスト充当財源	431,348
補助金等受入	2,456,925
臨時損益	
災害復旧事業費	△ 3,669
公共資産除売却損益	39,613
投資損失	△ 124
繰出金	
科目振替	
公共資産整備への財源投入	
公共資産処分による財源増	
貸付金・出資金等への財源投入	
貸付金・出資金等の回収等による財源増	
減価償却による財源増	
地方債償還に伴う財源振替	
出資の受入・新規設立	△ 477,400
資産評価替えによる変動額	20,244
無償受贈資産受入	0
その他	0
経費負担割合変更に伴う差額	888
期末純資産残高	15,302,405

資金収支計算書

(自 平成25年4月 1日
至 平成26年3月31日)

(単位:千円)

1 経常的収支の部	
人件費	1,247,159
物件費	1,041,495
社会保障給付	3,816,217
補助金等	1,010,179
支払利息	76,844
他会計等への事務費等充当財源繰出支出	272,835
その他支出	208,340
支出合計	7,673,069
地方税	1,399,428
地方交付税	1,486,175
国県補助金等	2,206,866
使用料・手数料	737,735
分担金・負担金・寄付金	1,409,831
事業収入(国保・後期高齢については保険料)	503,574
諸収入	162,632
地方債発行額	229,651
基金取崩額	10,140
他会計補助金等	0
その他収入	213,487
収入合計	8,359,519
経常的収支額	686,450

2 公共資産整備収支の部	
公共資産整備支出	621,927
公共資産整備補助金等支出	171,974
他会計等への建設費充当財源繰出支出	0
支出合計	793,901
国県補助金等	259,507
地方債発行額	163,195
基金取崩額	0
その他収入	91,472
収入合計	514,174
公共資産整備収支額	△ 279,727

3 投資・財務的収支の部	
投資及び出資金	0
貸付金	80,000
基金積立額	98,163
定額運用基金への繰出支出	161
他会計等への公債費充当財源繰出支出	6,880
地方債償還額	307,061
長期未払金支払支出	0
支出合計	492,265
国県補助金等	0
貸付金回収額	80,000
基金取崩額	0
地方債発行額	0
公共資産等売却収入	120
その他収入	5,675
収入合計	85,795
投資・財務的収支額	△ 406,470

翌年度繰上充用金増減額	
当年度歳計現金増減額	253
期首歳計現金残高	1,113,732
経費負担割合変更に伴う差額	11
期末歳計現金残高	1,113,996